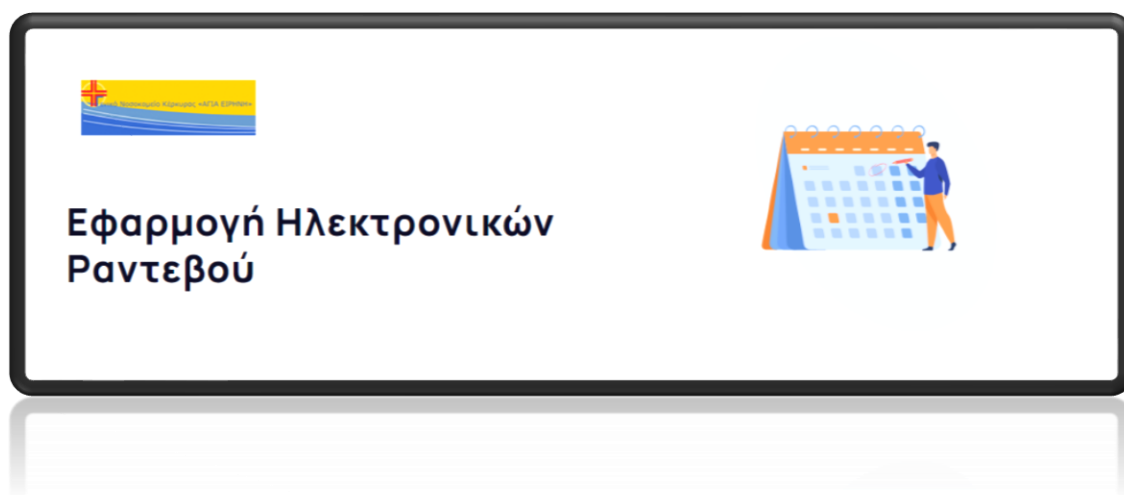


ΠΛΑΤΦΟΡΜΑ ΗΛΕΚΤΡΟΝΙΚΩΝ ΡΑΝΤΕΒΟΥ ΓΕΝΙΚΟΥ ΝΟΣΟΚΟΜΕΙΟΥ ΚΕΡΚΥΡΑΣ «ΑΓ. ΕΙΡΗΝΗ»

Εγχειρίδιο Χρήσης για τους Πολίτες



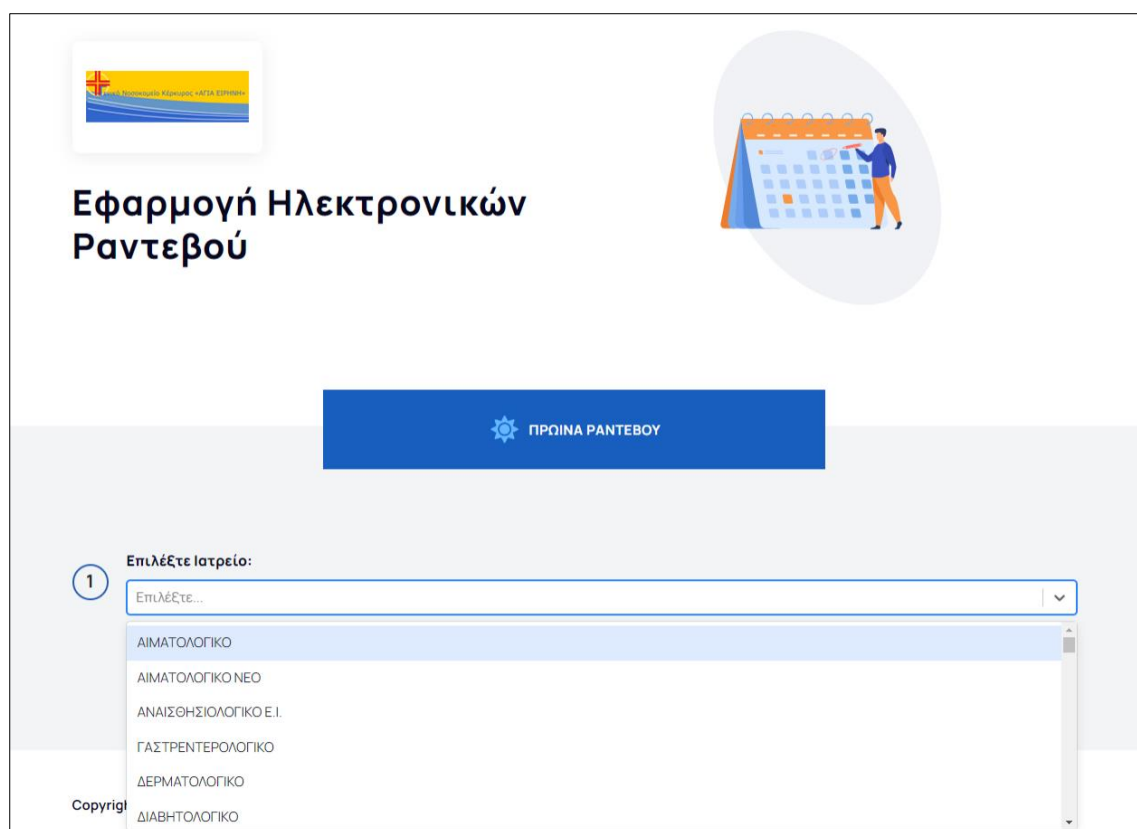
Περιεχόμενα

ΑΡΧΙΚΗ ΟΘΟΝΗ ΕΦΑΡΜΟΓΗΣ	4
ΕΙΣΟΔΟΣ ΣΤΗΝ ΠΛΑΤΦΟΡΜΑ	5
ΕΓΓΡΑΦΗ ΝΕΟΥ ΧΡΗΣΤΗ	5
ΣΥΝΔΕΣΗ ΧΡΗΣΤΗ	9
ΕΠΑΝΑΦΟΡΑ ΚΩΔΙΚΟΥ ΠΡΟΣΒΑΣΗΣ	10
ΠΡΟΓΡΑΜΜΑΤΙΣΜΟΣ ΡΑΝΤΕΒΟΥ	13
ΝΕΟ ΡΑΝΤΕΒΟΥ	13
ΕΠΕΞΕΡΓΑΣΙΑ ΡΑΝΤΕΒΟΥ	18
ΑΚΥΡΩΣΗ ΡΑΝΤΕΒΟΥ	21

Εικόνα 1: Αρχική Σελίδα Εφαρμογής	4
Εικόνα 2: Σύνδεση στην πλατφόρμα	5
Εικόνα 3: Εγγραφή Νέου Χρήστη.....	5
Εικόνα 4: Φόρμα προσωπικών στοιχείων	7
Εικόνα 5: Υποβολή Φόρμας Εγγραφής	8
Εικόνα 6: Σελίδα Επαλήθευσης	8
Εικόνα 7: Email Επαλήθευσης	9
Εικόνα 8: Σελίδα Σύνδεσης Χρήστη	10
Εικόνα 9: Σελίδα Επαναφοράς Κωδικού Πρόσβασης.....	10
Εικόνα 10: Μήνυμα Ανάκτησης Κωδικού Πρόσβασης	11
Εικόνα 11: Ολοκλήρωση Επαναφοράς Κωδικού Πρόσβασης	12
Εικόνα 12: Νέο Ραντεβού – Λίστα Ιατρείων	13
Εικόνα 13: Νέο Ραντεβού - Επιλογή Ιατρείου	13
Εικόνα 14: Νέο Ραντεβού - Επιλογή Ημέρας και Ώρας	14
Εικόνα 15: Νέο Ραντεβού - Σύνοψη Ραντεβού.....	15
Εικόνα 16: Σελίδα Ολοκλήρωσης καταχώρησης ραντεβού	16
Εικόνα 17: Καταχώρηση Στοιχείων Εξαρτώμενου Μέλους	17
Εικόνα 18: Επιλογή Εξαρτώμενου Μέλους από λίστα	17
Εικόνα 19: Σελίδα Τα Ραντεβού μου	18
Εικόνα 20: Επιλογή Επεξεργασίας Ραντεβού	19
Εικόνα 21: Σελίδα αλλαγής ημερομηνίας ραντεβού	20
Εικόνα 22: Επιβεβαίωση Ακύρωσης Ραντεβού	21
Εικόνα 23: Σελίδα Ακυρωμένου Ραντεβού	21

ΑΡΧΙΚΗ ΟΘΟΝΗ ΕΦΑΡΜΟΓΗΣ

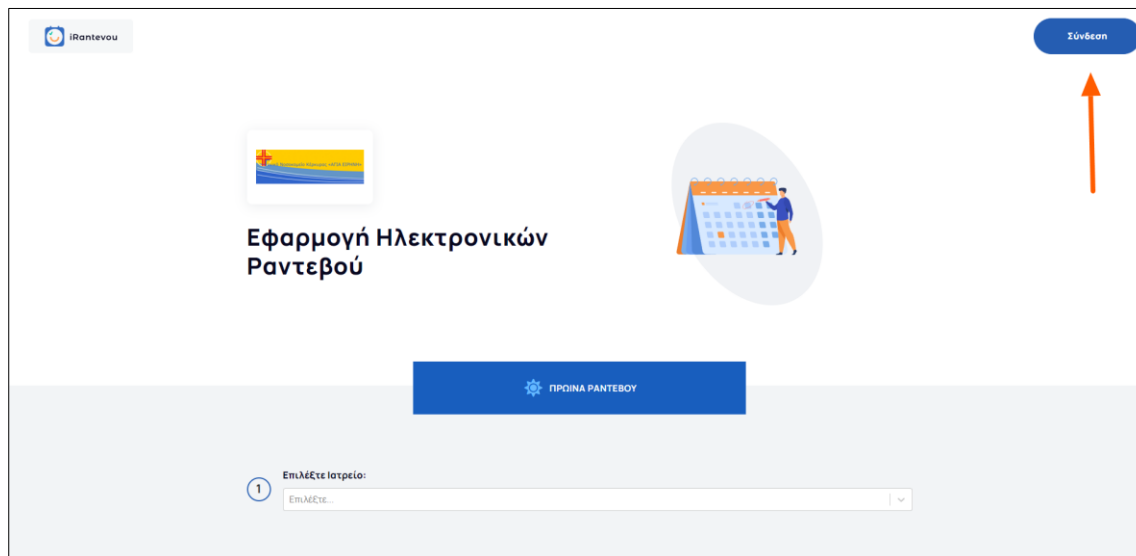
Οι πολίτες έχουν πρόσβαση στο σύστημα μέσω του συνδέσμου <https://kerkyra.irantevou.gr/> χρησιμοποιώντας τους browsers Google Chrome, Firefox, Microsoft Edge. Στην αρχική οθόνη εισόδου υπάρχει η δυνατότητα να αναζητήσουν μέσω λίστας όλα τα διαθέσιμα ιατρεία με τα οποία μπορούν κλείσουν ραντεβού μέσω της εφαρμογής (Εικόνα 1) και να επιλέξουν το κουμπί Σύνδεση (Εικόνα 2) ώστε α) αν είναι πρώτη φορά που κάνουν χρήση της πλατφόρμας να πραγματοποιήσουν εγγραφή και να δημιουργήσουν κωδικούς πρόσβασης ή β) αν έχουν ήδη κάνει εγγραφή, να συνδεθούν στην πλατφόρμα και να επιλέξουν το ραντεβού τους.



Εικόνα 1: Αρχική Σελίδα Εφαρμογής

ΕΙΣΟΔΟΣ ΣΤΗΝ ΠΛΑΤΦΟΡΜΑ

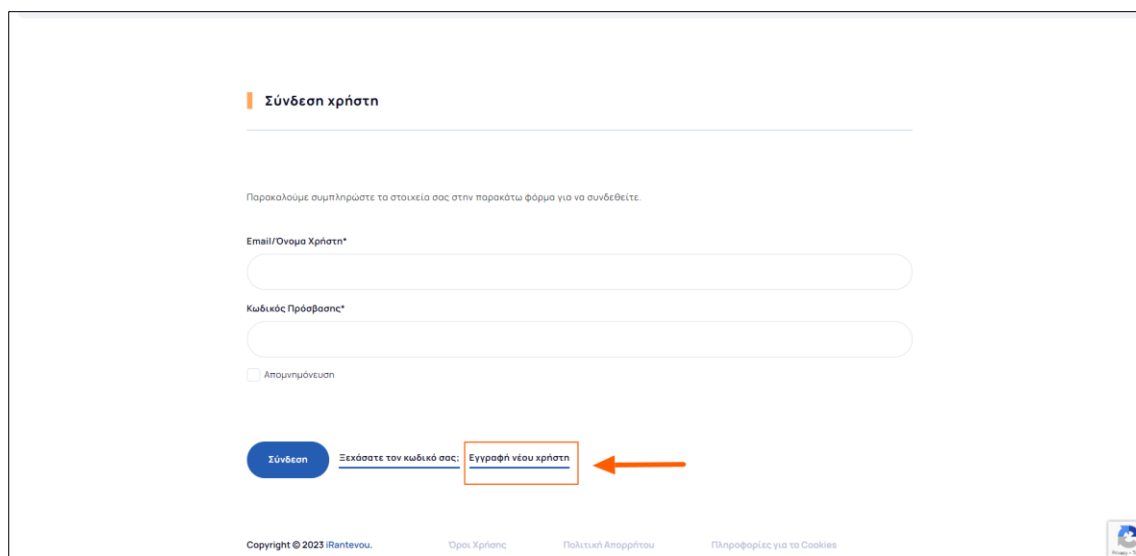
Για την είσοδό τους στην πλατφόρμα οι πολίτες επιλέγουν το κουμπί ΣΥΝΔΕΣΗ στην επάνω δεξιά θέση της οθόνης τους και στη συνέχεια μεταφέρονται στην οθόνη όπου θα πρέπει να πληκτρολογήσουν το Όνομα Χρήστη και τον Κωδικό Πρόσβασης που οι ίδιοι έχουν επιλέξει.



Εικόνα 2: Σύνδεση στην πλατφόρμα

ΕΓΓΡΑΦΗ ΝΕΟΥ ΧΡΗΣΤΗ

Οι πολίτες που χρησιμοποιούν για πρώτη φορά την εφαρμογή των Ηλεκτρονικών Ραντεβού θα πρέπει αρχικά να κάνουν εγγραφή. Η εγγραφή γίνεται επιλέγοντας το πεδίο «Εγγραφή νέου χρήστη» από το κάτω μέρος της σελίδας.




Εικόνα 3: Εγγραφή Νέου Χρήστη

Αμέσως, ο πολίτης μεταφέρεται στην σελίδα όπου θα πρέπει να συμπληρώσει την φόρμα με τα προσωπικά του στοιχεία ώστε να δημιουργήσει τους κωδικούς εισόδου στην εφαρμογή.

Τα στοιχεία που πρέπει οι πολίτες να συμπληρώσουν είναι:

- Όνομα*
- Επώνυμο*
- Πατρώνυμο*
- Φύλο*
- Ημερομηνία Γέννησης*
- Κινητό Τηλέφωνο*
- ΑΜΚΑ*
- Email*
- Κωδικός Πρόσβασης*
- Επιβεβαίωση Κωδικού Πρόσβασης*



Σύνδεση

Εγγραφή χρήστη

Παρακαλούμε συμπληρώστε τα στοιχεία σας στην παρακάτω φόρμα για να εγγραφείτε.

Όνομα*

Επώνυμο*

Πατρώνυμο*

Φύλο*

Άρρεν

Ημερομηνία γέννησης*

Κινητό τηλέφωνο*

ΑΜΚΑ*

Email*

Κωδικός πρόσβασης*

Επιβεβαίωση κωδικού πρόσβασης*

☐ Αποδέχομαι τους όρους χρήσης και την πολιτική απορρήτου.

Εγγραφή

Σύνδεση

Copyright © 2023 iRantevou.

Όροι Χρήσης

Πολιτική Απορρήτου

Πληροφορίες για τα Cookies

Εικόνα 4: Φόρμα προσωπικών στοιχείων

Όλα τα πεδία είναι υποχρεωτικά και η διαδικασία της εγγραφής δεν μπορεί να ολοκληρωθεί αν η φόρμα δεν είναι πλήρως συμπληρωμένη. Στο πεδίο **Κωδικός Πρόσβασης** ο πολίτης συμπληρώνει τον επιθυμητό (της επιλογής του) κωδικό πρόσβασης για την είσοδό του στην εφαρμογή και στο πεδίο **Επιβεβαίωση Κωδικού Πρόσβασης** θα πρέπει να επαναληφθεί η καταχώρηση του επιλεγμένου κωδικού.

Εφόσον ο πολίτης συμπληρώσει όλα τα στοιχεία, θα πρέπει να επιλέξει το πεδίο **Αποδέχομαι τους όρους χρήσης και την πολιτική απορρήτου** στο κάτω μέρος της σελίδας και στη συνέχεια να πατήσει το κουμπί **Εγγραφή**.

ΚΩΔΙΚΟΣ

Email*

Κωδικός πρόσβασης*

Επιβεβαίωση κωδικού πρόσβασης*

☒ Αποδέχομαι τους όρους χρήσης και την πολιτική απορρήτου.

[Εγγραφή](#) [Σύνδεση](#)

Copyright © 2023 iRantevou. Όροι Χρήσης Πολιτική Απορρήτου Πληροφορίες για τα Cookies

Εικόνα 5: Υποβολή Φόρμας Εγγραφής

Το επόμενο βήμα για την ολοκλήρωση της εγγραφής στην εφαρμογή, είναι ο πολίτης να επαληθεύσει το email του. Για να γίνει αυτό, αμέσως, λαμβάνει στην διεύθυνση email που δήλωσε ένα ηλεκτρονικό μήνυμα με τον αντίστοιχο σύνδεσμο επαλήθευσης.

iRantevou Κλείσε Ραντεβού Το Ραντεβού μου Αποσυνδεδεμένος

Επαληθεύστε τη διεύθυνση email σας

Πριν συνεχίσετε, παρακαλούμε ελέγξτε το email σας για ένα σύνδεσμο (link) επαλήθευσης.
Σε περίπτωση που δε λάβατε το εν λόγω email, πατήστε το παρακάτω κουμπί για να σας το στείλουμε εκ νέου.

[Επαναστολή email](#)

Copyright © 2023 iRantevou. Όροι Χρήσης Πολιτική Απορρήτου Πληροφορίες για τα Cookies

Εικόνα 6: Σελίδα Επαλήθευσης

Εφαρμογή Ηλεκτρονικών Ραντεβού Γενικού Νοσοκομείου Κέρκυρας "Αγία Ειρήνη"

Χαίρετε!

Παρακαλούμε πατήστε το παρακάτω κουμπί για να επαληθεύσετε τη διεύθυνση email σας.

Επαλήθευση email

Εάν δε δημιουργήσατε νέο λογαριασμό, δεν απαιτούνται περαιτέρω ενέργειες.

Με εκτίμηση,
Εφαρμογή Ηλεκτρονικών Ραντεβού Γενικού Νοσοκομείου Κέρκυρας "Αγία Ειρήνη"

Εάν δεν μπορείτε να πατήσετε το κουμπί "Επαλήθευση email", αντιγράψτε και επικολλήστε (copy-paste) την παρακάτω διεύθυνση στον περιηγητή σας:

<https://kerkyra.irantevou.gr/email/verify/141/2bcb0883108a19dc56965698365c0ff91bbb9094?expires=1698496956&signature=b4db152af5e8bfdbdebc7c129882cd87eb863668d5b6f6ad8fb164297f2566d4>

Παρακαλούμε μην απαντήσετε σε αυτό το μήνυμα!

Αυτό είναι ένα αυτοματοποιημένο μήνυμα που εστάλη σε εσάς από την πλατφόρμα με σκοπό την ενημέρωσή σας.

Εικόνα 7: Email Επαλήθευσης

Ο πολίτης κάνει κλικ στον σύνδεσμο που έχει λάβει μέσω του email επαλήθευσης και μεταφέρεται στην εφαρμογή των Ηλεκτρονικών Ραντεβού, έχοντας ολοκληρώσει με αυτόν τον τρόπο την εγγραφή του.

Στην περίπτωση που ο πολίτης διαπιστώσει πως δεν έχει λάβει το email επαλήθευσης μπορεί να επιλέξει το κουμπί **Επαναποστολή Email** και φυσικά πάντα πρέπει να ελέγχουμε τον φάκελο με την ανεπιθύμητη αλληλογραφία.

ΣΥΝΔΕΣΗ ΧΡΗΣΤΗ

Οι πολίτες που έχουν πραγματοποιήσει την εγγραφή τους στην εφαρμογή, δεν χρειάζεται παρά να επιλέξουν **Σύνδεση**, να πληκτρολογήσουν τα στοιχεία πρόσβασης και να μεταφερθούν στην αρχική σελίδα της εφαρμογής.

Βήμα 1^ο: Στο πεδίο **Email/Όνομα Χρήστη** συμπληρώνουν το email το οποίο καταχώρησαν κατά την εγγραφή τους στην εφαρμογή.

Βήμα 2^ο: Στο πεδίο **Κωδικός Πρόσβασης** συμπληρώνουν τον κωδικό που επέλεξαν και καταχώρησαν οι ίδιοι κατά την εγγραφή τους στην εφαρμογή.

Βήμα 3^ο: Επιλέγουν το κουμπί **Σύνδεση** στο κάτω μέρος της σελίδας.

*Η φόρμα σύνδεσης, δίνει τη δυνατότητα σε όποιον το επιθυμεί, να αποθηκεύσει τον κωδικό σύνδεσης επιλέγοντας το πεδίο **Απομνημόνευση**.

Σύνδεση χρήστη

Παρακαλούμε συμπληρώστε τα στοιχεία σας στην παρακάτω φόρμα για να συνδεθείτε.

Email/Όνομα Χρήστη*

Βήμα 1

Κωδικός Πρόσβασης*

Βήμα 2

☐ Απομνημόνευση

Βήμα 3 [Σύνδεση](#) [Ξεχάσατε τον κωδικό σας;](#) [Εγγραφή νέου χρήστη](#)

Copyright © 2023 iRantevou. [Όροι Χρήσης](#) [Πολιτική Απορρήτου](#) [Πληροφορίες για τα Cookies](#)

Εικόνα 8: Σελίδα Σύνδεσης Χρήστη

ΕΠΑΝΑΦΟΡΑ ΚΩΔΙΚΟΥ ΠΡΟΣΒΑΣΗΣ

Σε περίπτωση που κάποιος πολίτης ξεχάσει τον κωδικό του, η εφαρμογή δίνει τη δυνατότητα να γίνει επαναφορά του κωδικού πρόσβασης. Ο πολίτης επιλέγει το πεδίο **«Ξεχάσατε τον κωδικό σας;»** και μεταφέρεται στην σελίδα **Επαναφορά κωδικού πρόσβασης**. Εφόσον συμπληρώσει το email του, λαμβάνει ενημερωτικό μήνυμα με οδηγίες που θα τον βοηθήσουν να ανακτήσει τον κωδικό πρόσβασης του στην εφαρμογή. Για να ολοκληρωθεί το αίτημα επαναφοράς του κωδικού ο πολίτης θα πρέπει να πατήσει το κουμπί **Αποστολή**.

Επαναφορά κωδικού πρόσβασης

Παρακαλούμε συμπληρώστε το email σας στην παρακάτω φόρμα και θα σας αποσταλούν οδηγίες για την επαναφορά του κωδικού σας.

Email*

[Αποστολή](#) [Σύνδεση](#)

Copyright © 2023 iRantevou. [Όροι Χρήσης](#) [Πολιτική Απορρήτου](#) [Πληροφορίες για τα Cookies](#)

Εικόνα 9: Σελίδα Επαναφοράς Κωδικού Πρόσβασης

Αμέσως, η εφαρμογή αποστέλλει στο email του πολίτη, μήνυμα με τη δυνατότητα ανάκτησης του κωδικού πρόσβασης.

Ανάκτηση Κωδικού Πρόσβασης

Εφαρμογή Ηλεκτρονικών Ραντεβού Γενικού Νοσοκομείου Κέρκυρας "Αγία Ειρήνη"

Χαίρετε!

Λάβατε αυτό το μήνυμα επειδή πραγματοποιήσατε αίτημα ανάκτησης κωδικού πρόσβασης.

Ανάκτηση Κωδικού

Ο σύνδεσμος ανάκτησης κωδικού πρόσβασης θα λήξει σε 60 λεπτά.

Εάν δεν αιτηθήκατε ανάκτηση κωδικού πρόσβασης, δε χρειάζεται να κάνετε κάποια ενέργεια.

Με εκτίμηση,

Εφαρμογή Ηλεκτρονικών Ραντεβού Γενικού Νοσοκομείου Κέρκυρας "Αγία Ειρήνη"

Εάν δεν μπορείτε να πατήσετε το κουμπί "Ανάκτηση Κωδικού", αντιγράψτε και επικολλήστε (copy-paste) την παρακάτω διεύθυνση στον περιηγητή σας:
<https://kerkyra.irantevou.gr/password/reset/808ccbf23f5f4e768c9506cdde34863f7439ad6a0dd36c0da13fe330d83b1cdd?email=p.giannopoulou%40web-dis.com>

Παρακαλούμε μην απαντήσετε σε αυτό το μήνυμα!

Αυτό είναι ένα αυτοματοποιημένο μήνυμα που εστάλη σε εσάς από την πλατφόρμα με σκοπό την ενημέρωσή σας.

© 2023 iRantevou - Εφαρμογή Ηλεκτρονικών Ραντεβού. All rights reserved.

Εικόνα 10: Μήνυμα Ανάκτησης Κωδικού Πρόσβασης

Ο πολίτης το μόνο που χρειάζεται να κάνει είναι να πατήσει **Ανάκτηση Κωδικού** και αυτόματα μεταφέρεται σε αντίστοιχη σελίδα της πλατφόρμας όπου μπορεί να καταχωρήσει νέο κωδικό και να αποκτήσει και πάλι πρόσβαση στην εφαρμογή.

Τα βήματα που πρέπει να γίνουν είναι τα εξής :

Βήμα 1º: Συμπληρώνουμε το email με το οποίο έχουμε εγγραφεί στην πλατφόρμα

Βήμα 2º: Συμπληρώνουμε τον νέο κωδικό πρόσβασης της επιλογής μας

Βήμα 3º: Επιβεβαιώνουμε τον νέο κωδικό πρόσβασης που έχουμε συμπληρώσει

Βήμα 4º: Επιλέγουμε **Αλλαγή Κωδικού**

Επαναφορά κωδικού πρόσβασης

Παρακαλούμε συμπληρώστε την παρακάτω φόρμα για να αλλάξετε τον κωδικό σας.

Email*

Βήμα 1ο

Κωδικός Πρόσβασης*

Βήμα 2ο

Επιβεβαίωση Κωδικού Πρόσβασης*

Βήμα 3ο

Βήμα 4ο


Αλλαγή κωδικού

Copyright © 2023 iRantevou.

Όροι Χρήσης

Πολιτική Απορρήτου

Πληροφορίες για τα Cookies



Εικόνα 11: Ολοκλήρωση Επαναφοράς Κωδικού Πρόσβασης

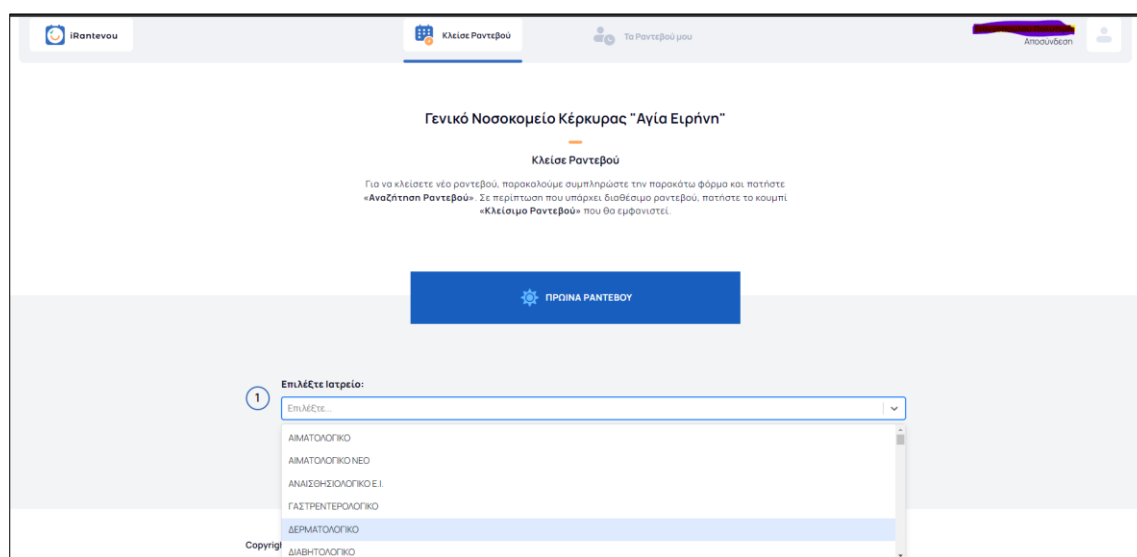
ΠΡΟΓΡΑΜΜΑΤΙΣΜΟΣ ΡΑΝΤΕΒΟΥ

ΝΕΟ ΡΑΝΤΕΒΟΥ

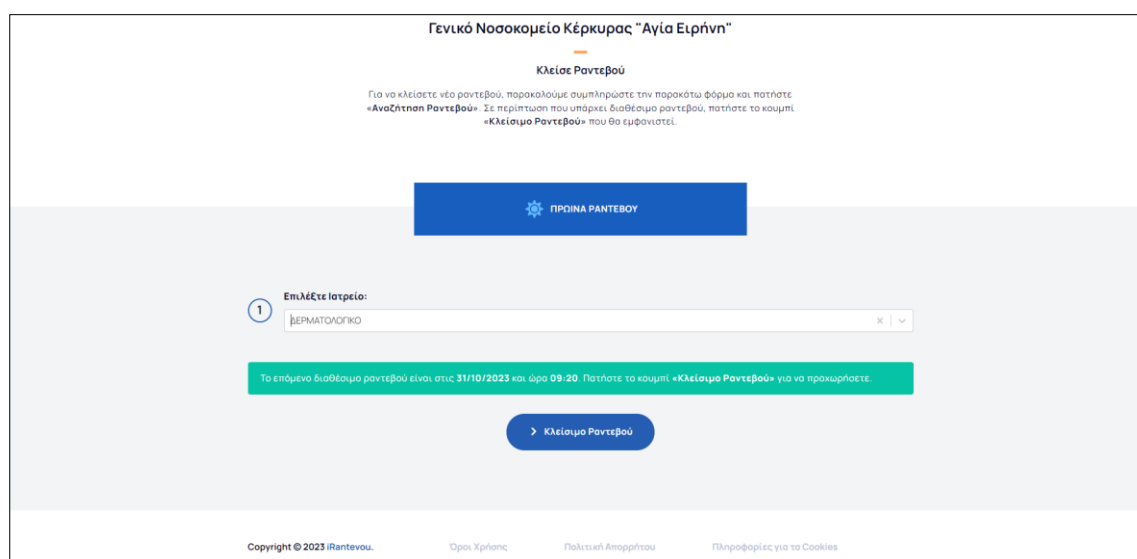
Για να προγραμματίσει ο πολίτης το ραντεβού του θα πρέπει να ακολουθήσει κάποια πολύ απλά βήματα:

Βήμα 1^ο: Ο πολίτης επιλέγει το Ιατρείο το οποίο επιθυμεί να επισκεφθεί από την διαθέσιμη λίστα Ιατρείων και αμέσως του εμφανίζεται ενημέρωση για το πότε είναι το πρώτο επόμενο διαθέσιμο ραντεβού και δυνατότητα να προχωρήσει με τη διαδικασία επιλέγοντας **Κλείσιμο Ραντεβού**.

Στο παράδειγμα που ακολουθεί ο πολίτης επιλέγει να προγραμματίσει ένα ραντεβού με το ΔΕΡΜΑΤΟΛΟΓΙΚΟ Ιατρείο του Νοσοκομείου.



Εικόνα 12: Νέο Ραντεβού – Λίστα Ιατρείων



Εικόνα 13: Νέο Ραντεβού - Επιλογή Ιατρείου

Βήμα 2°: Ο πολίτης μεταφέρεται στην σελίδα με το Ημερολόγιο διαθεσιμότητας ραντεβού όπου μπορεί να επιλέξει την ημερομηνία και την ώρα του ραντεβού του. Στο ημερολόγιο εμφανίζονται με πράσινη σήμανση όλες οι διαθέσιμες ημερομηνίες και με κόκκινη σήμανση όλες οι μη διαθέσιμες ημερομηνίες καθώς έχει συμπληρωθεί ο μέγιστος αριθμός ραντεβού. Για τις περιπτώσεις ημερομηνιών όπου δεν υπάρχει σήμανση, σημαίνει πως δεν πραγματοποιούνται ραντεβού εκείνη την ημέρα στο συγκεκριμένο ιατρείο.

Ο πολίτης επιλέγει την ημέρα που τον εξυπηρετεί και προχωρά στο επόμενο βήμα που είναι η επιλογή της ώρας. Οι διαθέσιμες ώρες, εμφανίζονται αυτόματα στο κάτω μέρος της οθόνης, αμέσως μετά την επιλογή της ημερομηνίας. Αντιστοίχως και σε αυτή την περίπτωση, η σήμανση είναι πράσινη για τις διαθέσιμες ώρες και κόκκινη για τις μη διαθέσιμες ώρες.

Επιλέγοντας και την επιθυμητή ώρα, ενεργοποιείται το κουμπί **Επόμενο** με το οποίο μπορούμε να προχωρήσουμε σε επόμενο βήμα της διαδικασίας.

Copyright © 2023 iRantevou. Όροι Χρήσης Πολιτική Απορρήτου Πληροφορίες για τα Cookies

Εικόνα 14: Νέο Ραντεβού - Επιλογή Ημέρας και Ώρας

Βήμα 3°: Μετά την επιλογή της ημέρας και της ώρας, ο πολίτης μεταφέρεται στην φόρμα του ραντεβού, όπου εμφανίζονται τα στοιχεία που έχει ήδη καταχωρήσει κατά την εγγραφή του στην εφαρμογή. Το μόνο που χρειάζεται να κάνει είναι α) να επιλέξει **Συμφωνώ με τους Όρους Χρήσης** και να πατήσει το κουμπί **Υποβολή** για να οριστικοποιηθεί το ραντεβού και να καταχωρηθεί στο σύστημα.

Κλείσιμο

Βήμα 3: Σύνοψη Ραντεβού

Τα Στοιχεία σας

Όνομα*
Επώνυμο*
Πατρώνυμο*
Φύλο*
Ημερομηνία γέννησης*
AMKA*
Κινητό τηλέφωνο*
Email*
Σχόλια/Παρατηρήσεις
☐ Συμφωνώ με τους Όρους Χρήσης*

☐ Το ραντεβού αφορά εξαρτώμενο μέλος

Πληροφορίες Ραντεβού

Νοσοκομείο:
Γενικό Νοσοκομείο Κέρκυρας "Αγία Ευφύμη"

Τύπος Ραντεβού:
Πρωτό ιατρείο

Ιατρείο:
ΔΕΡΜΑΤΟΛΟΓΙΚΟ

Στοιχεία Ραντεβού

Μοναδικός Αριθμός Ραντεβού:
1824

Ημερομηνία:
Τρίτη, 31 Οκτωβρίου 2023

Ώρα Έναρξης:
12:40

Προηγούμενο Υποβολή

Copyright © 2023 iRantevou. Όροι Χρήσης Πολιτική Απορρήτου Πληροφορίες για τα Cookies

Εικόνα 15: Νέο Ραντεβού - Σύνοψη Ραντεβού

Οι πολίτες που χρησιμοποιούν την εφαρμογή έχουν τη δυνατότητα να κλείσουν ραντεβού τόσο για τον εαυτό τους όσο και για κάποιο εξαρτώμενο μέλος. Για να γίνει αυτό θα πρέπει στη σελίδα «Σύνοψη Ραντεβού», όπου αναφέρονται τα στοιχεία τους και τα στοιχεία του ραντεβού τους, να επιλέξουν το πεδίο **Το ραντεβού αφορά εξαρτώμενο μέλος** το οποίο βρίσκεται στη μέση της σελίδας, ακριβώς μετά τα προσωπικά τους στοιχεία.

Επιλέγοντας το συγκεκριμένο πεδίο θα εμφανιστούν δύο νέες επιλογές:

- α. Δημιουργία νέου εξαρτώμενου μέλους
- β. Αναζήτηση εξαρτώμενου μέλους

Βήμα 4°: Εφόσον συμπληρωθούν τα στοιχεία του αιτούντα (και επιλεγθεί το εξαρτώμενο μέλος, εάν το ραντεβού αφορά εξαρτώμενο μέλος) τότε ο πολίτης επιλέγει το πεδίο **Συμφωνώ με τους Όρους Χρήσης** και πατάει στο κουμπί **Υποβολή**. Με αυτόν τον τρόπο ολοκληρώνεται η διαδικασία καταχώρησης του ραντεβού.

iRantevou

Κλειςες Ραντεβου

Τα Ραντεβου μου

Αποσυνδεση

Ενεργό Ραντεβού.

Το ραντεβού σας για «ΔΕΡΜΑΤΟΛΟΓΙΚΟ (Πρωινό ιατρείο)» είναι ενεργό!

Βασικές Πληροφορίες

Νοσοκομείο:

Γενικό Νοσοκομείο Κέρκυρας "Αγία Ευφύμη"

Τύπος ραντεβού:

Πρωινό ιατρείο

Ιατρείο:

ΔΕΡΜΑΤΟΛΟΓΙΚΟ

Στοιχεία Ραντεβού

Μοναδικός Αριθμός Ραντεβού:

1839

Ημερομηνία:

Τρίτη, 31 Οκτωβρίου 2023

Ώρα Έναρξης:

09:40

Προσθήκη στο ημερολόγιό σας

☒ Επεξεργασία

☐ Ακύρωση

Τα Στοιχεία σας

Όνομα:

Παυλίτση

Επώνυμο:

Γιαννιτσάκου

Πατρώνυμο:

Φύλο:

Θήλυ

Ημερομηνία γέννησης:

Κινητό τηλέφωνο:

ΑΜΚΑ:

Email:

Σχόλια/Παρατηρήσεις:

Copyright © 2023 iRantevou.

Όροι Χρήσης

Πολιτική Απορρήτου

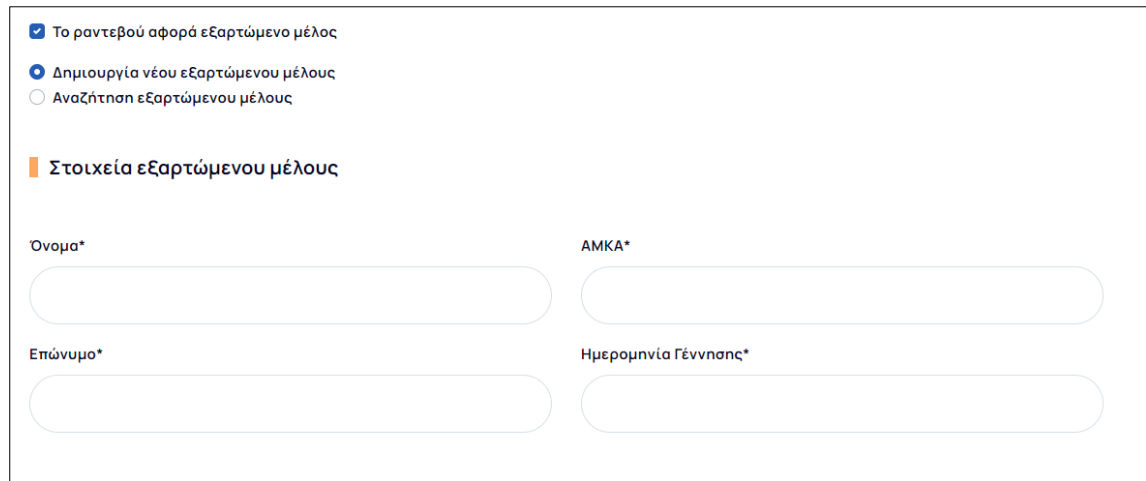
Πληροφορίες για τα Cookies

Ο πολίτης έχει τη δυνατότητα μέσω της εφαρμογής να προχωρήσει σε τρεις ενέργειες με το ραντεβού του:

ΔΗΜΙΟΥΡΓΙΑ ΝΕΟΥ ΕΞΑΡΤΩΜΕΝΟΥ ΜΕΛΟΥΣ

- Όνομα
- Επώνυμο
- ΑΜΚΑ
- Ημερομηνία Γέννησης

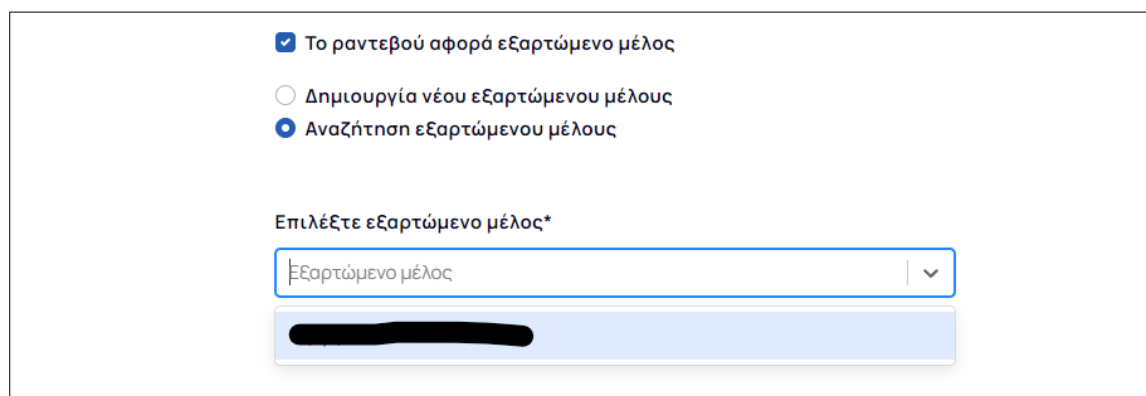
Το εξαρτώμενο μέλος αποθηκεύεται αυτόματα με την υποβολή του ραντεβού και στο εξής θα είναι διαθέσιμο στη λίστα εξαρτωμένων μελών για μελλοντική χρήση. Εάν ο πολίτης επιθυμεί στο μέλλον να κλείσει ραντεβού για άλλο εξαρτώμενο μέλος θα ακολουθήσει την ίδια διαδικασία δημιουργίας νέου εξαρτώμενου μέλους.



Εικόνα 17: Καταχώρηση Στοιχείων Εξαρτώμενου Μέλους

ΑΝΑΖΗΤΗΣΗ ΕΞΑΡΤΩΜΕΝΟΥ ΜΕΛΟΥΣ

Η επιλογή **ΑΝΑΖΗΤΗΣΗ ΕΞΑΡΤΩΜΕΝΟΥ ΜΕΛΟΥΣ** αφορά περιπτώσεις όπου έχει ήδη καταχωρηθεί το εξαρτώμενο μέλος σε προηγούμενο ραντεβού. Σε αυτή την περίπτωση η εφαρμογή δίνει τη δυνατότητα να επιλέξουμε από σχετική λίστα, με τα εξαρτώμενα μέλη μας, αυτό για το οποίο θέλουμε να δρομολογήσουμε το ραντεβού.



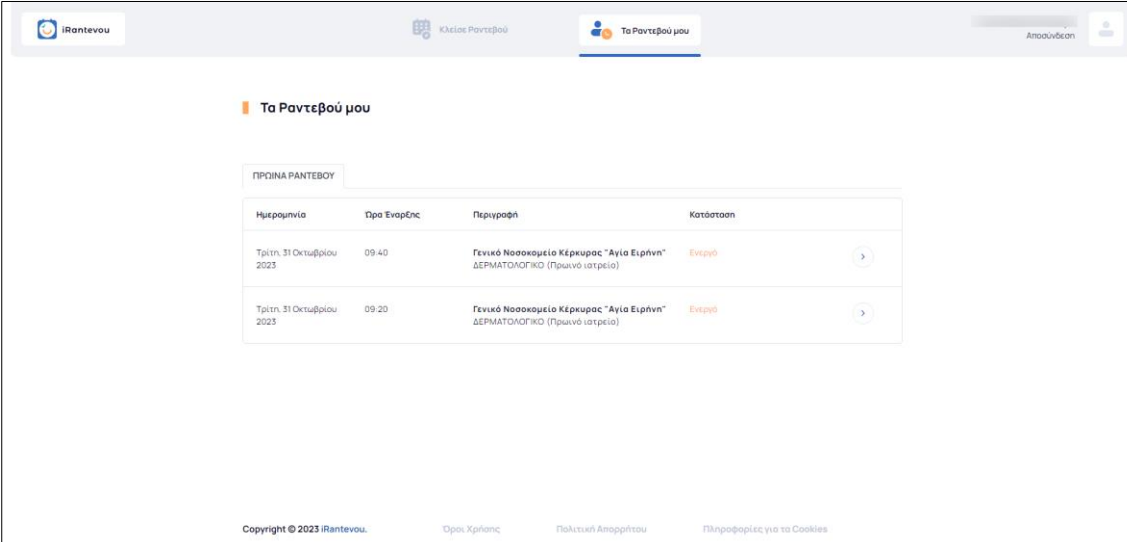
Εικόνα 18: Επιλογή Εξαρτώμενου Μέλους από λίστα

ΕΠΕΞΕΡΓΑΣΙΑ ΡΑΝΤΕΒΟΥ

Οι πολίτες έχουν τη δυνατότητα να επεξεργαστούν το ραντεβού τους και να προχωρήσουν σε αλλαγή της ημέρας ή/και της ώρας που έχουν αρχικά προγραμματίσει. Για να γίνει αυτό θα πρέπει να μεταβούν στην σελίδα **Τα ραντεβού μου** και να επιλέξουν το ραντεβού στο οποίο θέλουν να κάνουν τις αλλαγές.

Στην σελίδα **Τα ραντεβού μου** εμφανίζεται λίστα με όλα τα καταχωρημένα ραντεβού του πολίτη. Τα στοιχεία που εμφανίζονται στις αντίστοιχες στήλες είναι:

- Ημερομηνία ραντεβού
- Ώρα έναρξης ραντεβού
- Περιγραφή (Ιατρείο και τύπος ραντεβού)
- Κατάσταση ραντεβού



ΠΡΩΙΝΑ ΡΑΝΤΕΒΟΥ			
Ημερομηνία	Ώρα Έναρξης	Περιγραφή	Κατάσταση
Τρίτη, 31 Οκτωβρίου 2023	09:40	Γενικό Νοσοκομείο Κέρκυρας "Αγία Ειρήνη" ΔΕΡΜΑΤΟΛΟΓΙΚΟ (Πρωινό ιατρείο)	Ενεργό
Τρίτη, 31 Οκτωβρίου 2023	09:20	Γενικό Νοσοκομείο Κέρκυρας "Αγία Ειρήνη" ΔΕΡΜΑΤΟΛΟΓΙΚΟ (Πρωινό ιατρείο)	Ενεργό

Εικόνα 19: Σελίδα Τα Ραντεβού μου

Εάν ο πολίτης επιλέξει το βελάκι που βρίσκεται στο τέλος κάθε σειράς που αντιστοιχεί σε κάποιο ραντεβού τότε θα μεταβεί αυτόματα στην σελίδα του συγκεκριμένου ραντεβού και θα μπορέσει να προχωρήσει στην επεξεργασία. Η επεξεργασία αφορά μόνο την ημερομηνία και την ώρα και όχι το ιατρείο. Συνεπώς, αν κάποιος πολίτης θέλει να δρομολογήσει ραντεβού σε άλλο ιατρείο, θα πρέπει να ακυρώσει το υφιστάμενο και να καταχωρήσει νέο ραντεβού στο σωστό ιατρείο.

Για να γίνει η επεξεργασία, ο πολίτης από την σελίδα του ραντεβού επιλέγει το πεδίο **Επεξεργασία** και αυτόματα μεταφέρεται και πάλι στο ημερολόγιο διαθεσιμότητας.

Στα επόμενα βήματα:

Το ραντεβού σας για «ΔΕΡΜΑΤΟΛΟΓΙΚΟ (Πρωινό Ιατρείο)» είναι ενεργό!

Βασικές Πληροφορίες

Νοσοκομείο:

Γενικό Νοσοκομείο Κέρκυρας "Αγία Ειρήνη"

Τύπος ραντεβού:

Πρωινό ιατρείο

Ιατρείο:

ΔΕΡΜΑΤΟΛΟΓΙΚΟ

Στοιχεία Ραντεβού

Μοναδικός Αριθμός Ραντεβού:

1830

Ημερομηνία:

Τρίτη, 31 Οκτωβρίου 2023

Ώρα Έναρξης:

09:40

Προσθήκη στο ημερολόγιό σας ▾

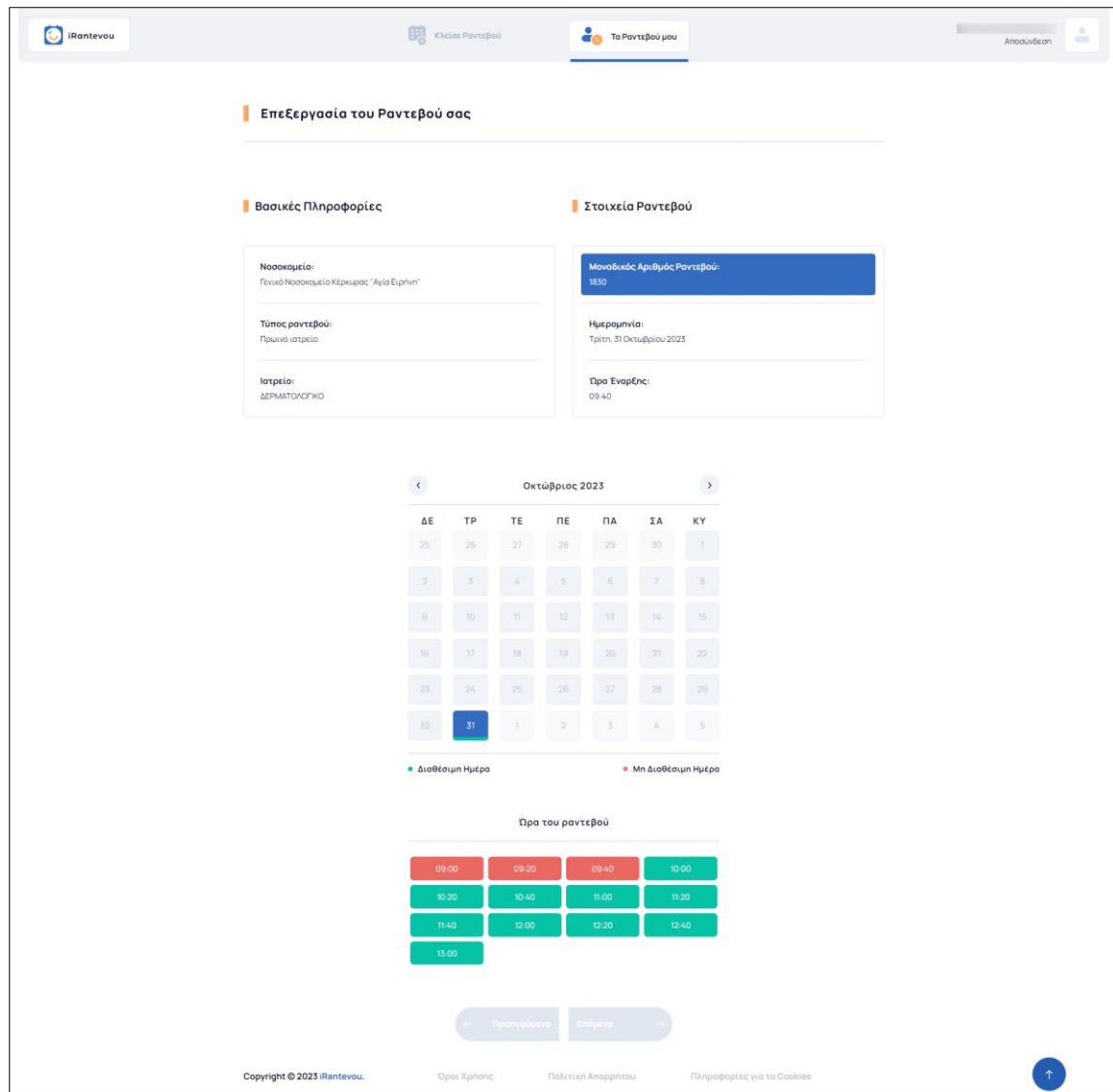
Επεξεργασία

Ακύρωση

Τα Στοιχεία σας

Εικόνα 20: Επιλογή Επεξεργασίας Ραντεβού

Αντίστοιχα με την διαδικασία καταχώρηση του ραντεβού θα επιλέξει την νέα ημερομηνία και ώρα και θα προχωρήσει στην επιβεβαίωση των στοιχείων και την **Υποβολή** του ραντεβού στην εφαρμογή.



ΑΚΥΡΩΣΗ PANTEBOY

Οι πολίτες έχουν τη δυνατότητα να ακυρώσουν το ραντεβού τους. Για να γίνει αυτό θα πρέπει να μεταβούν στην σελίδα **Τα ραντεβού μου** και να επιλέξουν το ραντεβού στο οποίο θέλουν να κάνουν την ακύρωση.

Για να γίνει η ακύρωση, ο πολίτης από την σελίδα του ραντεβού επιλέγει το πεδίο **Ακύρωση**. Στην σελίδα του εμφανίζεται επιβεβαιωτικό πλαίσιο για την ακύρωση του ραντεβού του. Εάν ο πολίτης επιλέξει **ακύρωση** τότε η διαδικασία σταματά και επιστρέφει στην σελίδα του ραντεβού, εάν επιλέξει **επιβεβαίωση** τότε το ραντεβού ακυρώνεται.

The screenshot shows a web interface with a modal window titled "Επιβεβαίωση ακύρωσης ραντεβού" (Appointment Cancellation Confirmation). The modal contains the text: "Είστε βέβαιοι πως επιθυμείτε να ακυρώσετε αυτό το ραντεβού." (Are you sure you want to cancel this appointment?). Below the text are two buttons: "Ακύρωση" (Cancellation) in a light blue box and "Επιβεβαίωση" (Confirmation) in a dark blue box. The background shows a blurred view of the appointment details page, including a header with "Ιατρείο: ΔΕΡΜΑΤΟΛΟΓΙΚΟ" and a section titled "Τα Στοιχεία σας" (Your Details) with fields for Name, Surname, Patronym, Gender, Date of Birth, Mobile Phone, AMKA, and Email.

Εικόνα 22: Επιβεβαίωση Ακύρωσης Ραντεβού

The screenshot shows the "iRantevou" web application interface. At the top, there is a navigation bar with the logo, a "Κλείσε Ραντεβού" (Book Appointment) button, and a "Τα Ραντεβού μου" (My Appointments) button. A red banner at the top of the main content area reads: "Ακυρώσατε το ραντεβού σας. Το ραντεβού σας για «ΔΕΡΜΑΤΟΛΟΓΙΚΟ (Πρωινό Ιατρείο)» έχει ακυρωθεί." (You have cancelled your appointment. Your appointment for «DERMATOLOGICAL (Morning Clinic)» has been cancelled). Below the banner, there are two columns of information. The left column, titled "Βασικές Πληροφορίες" (Basic Information), contains fields for "Νοσοκομείο:" (Hospital: Γενικό Νοσοκομείο Κέρκυρας "Αγία Ειρήνη"), "Τύπος ραντεβού:" (Appointment type: Πρωινό ιατρείο), and "Ιατρείο:" (Clinic: ΔΕΡΜΑΤΟΛΟΓΙΚΟ). The right column, titled "Στοιχεία Ραντεβού" (Appointment Details), contains fields for "Μοναδικός Αριθμός Ραντεβού:" (Unique Appointment Number: 1850), "Ημερομηνία:" (Date: Τρίτη, 31 Οκτωβρίου 2023), and "Ώρα Έναρξης:" (Start Time: 10:00). At the bottom, there is a section titled "Τα Στοιχεία σας" (Your Details).

Εικόνα 23: Σελίδα Ακυρωμένου Ραντεβού